
Tervetuloa Aalto-yliopiston kauppakorkeakouluun

Avoimen väylän ja siirtohaun kautta 2024 valitut
opiskelijat: opiskelun aloittamiseen liittyviä ohjeita

Voit esittää yleisluontoisia kysymyksiä Q&A -laatikossa

Jos sinulla on pääainettasi koskeva kysymys, jätä se odottamaan pääainekohtaista sessiota noin klo 16.15-17!

Orientaatio

- Tänään 15.8. avoimen väylän ja siirtohakijoiden orientaatio ja uusien pääaineopiskelijoiden orientaatio Zoomissa
- Orientaatioviikolla 26.-30.8. orientaatio uusien mursujen kanssa, orientaation aikataulu löytyy ohjelmisivuilta

Keskiviikko 28.8.		
10.00-12.00	Tervetuloa Aalto-yliopiston Kauppakorkeakouluun!	Dipoli (Otakaari 24), Kaleva-sali
	Dekaani Timo Korkeamäki	
	Kauppätieteiden kandidaattiohjelman johtajat Johanna Bragge ja Johanna Frösén	
	Alumnin puheenvuoro	
	AYY:n tervehdys	
	KY:n tervehdys	
12.00-13.15	Lounastauko	
13.15-13.45	Uusi tutkinto, uusi minä? - opintopsykologi Alli Mattila	
14.00-14.45	Avoimen yliopiston onnittelutilaisuus (vain avoimen väylän kautta hyväksytyille)	Kandidaattikeskus (Otakaari 1), U119
18.00 alkaen	KY:n järjestämää ohjelmaa: Kerhojen yö KY:n erilaiset kerhot esittelevät toimintaansa rastien ja bileiden muodossa Betonimiehenkuja 3:ssa.	
Torstai 29.8.		
9.00-9.45	Tapaaminen URHEA-opiskelijoille	Väre, F101
9.30-10.30	Parempaa opiskelijaelämää -luento	Kandidaattikeskus (Otakaari 1), A-sali
10.00-15.00	<u>Aalto Welcome Fair</u>	Kandidaattikeskus (Otakaari 1), pääaula
	Kampuskiertäminen ja vierailu Oppimiskeskukseen tutorryhmissä	
16.30-22.00	AYY:n järjestämää ohjelmaa: Otasuunnistus Perinteinen Aalto-yhteisön rastikiertelytapahtuma, jossa uudet opiskelijat pääsevät tutustumaan eri AYY:n ja Otaniemen toimijoihin.	

Yleistä opinnoista ja niissä alkuun pääseminen

Kauppätieteiden kandidaattiohjelman osaamistavoitteet



1. Liiketoiminnan ja talouden perusteiden tuntemus, tutkintoon kuuluvan pääaineen erittäin hyvä tuntemus ja sivuaineen hyvä tuntemus



2. Hyvät valmiudet analysoida ja kehittää yritysten ja muiden organisaatioiden toimintaa huomioiden taloudelliset, eettiset, monimuotoisuuteen ja yhdenvertaisuuteen liittyvät sekä yhteiskunnan ja globaalin kestävän kehityksen näkökulmat



3. Hyvät valmiudet hyödyntää data-analytiikkaa päätöksenteon tukena



4. Hyvät viestintä-, vuorovaikutus-, projektityöskentely- ja itsensäjohtamistaidot



5. Hyvät valmiudet tieteelliseen ajatteluun ja tieteellisiin työskentelytapoihin

Näiden osaamistavoitteiden täyttyessä opiskelijalla on valmistuessaan erittäin hyvät edellytykset ylempään korkeakoulututkintoon johtavaan koulutukseen ja jatkuvaan oppimiseen.

Tutkinnon rakenne

Yhteensä 180 op	<u>Liiketoimintaosaamisen perusteet</u> 75 op	<u>Pääaine*</u> 51 op	
	<u>Sivuaine</u> 18-30 op	<u>Kieli- ja viestintäopinnot</u> 11 op	<u>Vapaasti valittavat opinnot</u> 13-25 op
*sisältää opinnäytteen ja opinnäyteseminaarin 10 op			

Tutkintorakenne löytyy Opetussuunnitelma 2024–2026 -sivulta

Opintoajan raja

- Sinulle on myönnetty oikeus suorittaa kandidaatin ja maisterin tutkinto (huom. siirto-opiskelijoilla oikeus myönnetty alkuperäisessä yliopistossa ja siirretty Aaltoon, eli opiskeluajasta on käytetty jo yleensä 2 lukukautta).
- Tavoiteaika kandidaatin tutkinnon (180 op) suorittamiseen on 3 vuotta.
- Tavoiteaika maisterin tutkinnon (120 op) suorittamiseen on 2 vuotta.
- Opintoaika myönnetään automaattisesti **kandidaatin ja maisterin tutkintoon yhteensä 7 vuotta**.
 - Tutkinnon suorittamisaikaan ei lasketa poissaoloa, joka johtuu asevelvollisuudesta, siviilipalveluksesta, vapaaehtoisen asevelvollisuuden suorittamisesta tai äitiys-, isyys- tai vanhempainvapaan pitämisestä.
 - Opintojen enimmäisaikaan ei lasketa myöskään muuta enintään kahden lukukauden poissaoloa, jonka ajaksi opiskelija on ilmoittautunut poissaolevaksi.

(Yliopistolaki)

Opetusperiodit ja tenttiviikot Kauppakorkeakoulussa

- Akateeminen vartti on käytössä eli luennot alkavat yleensä 15 yli
- Luentojen kesto yleensä 90 min
- Ruokailutauko pidetään klo 12-13, jolloin kandikurssien luentoja ei järjestetä (Huom. ei koske liiketoimintaosaamisen perusteiden kursseja)
- Periodit kestävät 6 viikkoa + tenttiviikko, katso periodien aikataulut Opiskelijan oppaan lukuvuosikalenterista
- Joululoma II ja III periodin välissä
- Kevätloma pääsiäisen aikaan
- Rästitenttejä järjestetään maanantaisin klo 16 alkaen ja perjantaisin klo 14 alkaen

Opetukseen ilmoittautuminen

- Ilmoittautuminen alkaa pääsääntöisesti 28 päivää ennen opetusperiodin alkua. **Tarkista jokaisen kurssin ilmoittautumisajan päättymisen Sisusta, kurssien välillä on vaihtelua.**
- Ole tarkka ilmoittautumisten kanssa: väärin tai myöhässä tehdyt ilmoittautumiset eivät mene läpi Sisussa etkä välttämättä pääse osallistumaan kurssille
→ Noudata aina kurssi-ilmoittautumisen ohjeita

Liiketoimintaosaamisen perusteet

- Jos sinulta puuttuu vielä joitakin liiketoimintaosaamisen perusteiden kursseja, suorita ne nyt alkavana lukuvuotena
- Kurssit & opetusperioditiedot löytyvät ohjelmasisivuilta
- Huom! Avoimen väylän ja siirtohaun kautta valituille kurssi BIZ-A0101 Opinnot haltuun (1 op) on vapaaehtoinen
→ Jos haluat suorittaa kurssin, korvaava suoritustapa on ilmoitettu kurssin MyCourses-sivulla. Lisätietoa antaa oman pääaineen suunnittelija.

I periodin tärkeät kurssit avoimen väylältä/siirtohaussa valituille

- Pääainekurssit (tarkista itse ja tarvittaessa pyydä neuvoa suunnittelijalta)
- MNGT-A4001 Työelämän viestintä- ja vuorovaikutustaidot I tai II periodissa, ilmoittautuminen kaikkiin toteutuksiin päättyy 28.8.2024. Ilmoittaudu yhdelle toteutukselle!
- BIZ-A0102 Better business, better society I: Yritys osana yhteiskuntaa
- ISM-A1002 Johdatus data-analytiikkaan (I-II periodissa), jos et ole suorittanut (vastaavaa) kurssia aiemmin
 - On ennakotieto kurssille 30A02000 Tilastotieteen perusteet
- 31A00110 Taloustieteen perusteet, jos et ole suorittanut taloustieteen peruskurssia aikaisemmin

Kielivaatimukset kotimaisissa kielissä

Käsitteet:

- Kotimaiset kielet
 - Suomen viralliset kielet = kotimaiset kielet on suomi ja ruotsi → kaikissa kandidaattiohjelmissa on kielivaatimuksia kotimaisissa kielissä
- Koulusivistyskieli:
 - Koulusivistyskieli = se kotimainen kieli, jolla olet käynyt lukion/peruskoulun Suomessa (katso miten koulusivistyskieli tarkkaan ottaen määritetään täältä)
 - Sinun pitää osoittaa kielitaitosi koulusivistyskielessäsi kypsyysnäytteessä, joka kirjoitetaan kandidaatintyön yhteydessä
 - Koulusivistyskieli EI välttämättä ole sama asia kuin äidinkielesi tai vahvin kielesi, ja koulusivistyskieli on aina joko suomi tai ruotsi
- Toinen kotimainen kieli:
 - Jos koulusivistyskielesi on suomi, toinen kotimainen kieli on ruotsi ja päinvastoin
 - Sinun pitää osoittaa kielitaitosi toisessa kotimaisessa kielessä, paitsi jos et olet suorittanut lukion oppimäärää (viisi B1-tason kurssia)

Kielivaatimukset kotimaisissa kielissä

1. Jos et saa syyslukukauden aikana sähköpostia, jossa on tarkemmat ohjeet kielitaitovaatimusten määrittelystä kotimaisten kielten osalta, saimme koulusivistyskielitiedon suoraan OIL:sta ja koulusivistyskieleksi on joko suomi tai ruotsi.
 - A. Jos olet suorittanut riittävät toisen kotimaisen kielen opinnot kielikokeita varten: suorita kielivaatimusten mukaiset opinnot normaalisti.
 - B. Jos et ole suorittanut riittäviä toisen kotimaisen kielen opintoja kielikokeita varten: hae vapautusta toisen kotimaisen kielen taidon osoittamisesta näillä ohjeilla.
 2. Jos saat syyslukukauden aikana sähköpostin, jossa on tarkemmat ohjeet kielitaitovaatimusten määrittelystä kotimaisten kielten osalta,
 - seuraa sähköpostissa annettuja ohjeita ja lähetä hakemus liitteineen
- Jos kuulut kategoriaan 1B tai 2, sinun täytyy lähettää hakemus ja saada siihen päätös tietääksesi, mitkä kielivaatimukset ovat kohdallasi – hoida asia syyslukukauden aikana!
- Seuraavalla dialla on esimerkkejä mahdollisista skenaarioista, millainen saamasi päätös voi olla



Kielivaatimukset kotimaisissa kielissä

	Koulusivistyskieli suomi/ruotsi	Koulusivistyskieli ei suomi/ruotsi = ei määrity
Riittävät toisen kotimaisen kielen opinnot kielikokeita varten	<ul style="list-style-type: none">• Esim. peruskoulu ja/tai lukio suoritettu suomeksi/ruotsiksi ja opintoja toisessa kotimaisessa kielessä• Pitää suorittaa 1+1 op kielikokeet toisessa kotimaisessa kielessä• Pitää kirjoittaa kypsyysnäyte omalla koulusivistyskielellä	<ul style="list-style-type: none">• Koska koulusivistyskieli ei määrity, myöskään toinen kotimainen kieli ei määrity• Jos osaat toista kotimaista kieltä, voit joko suorittaa 1+1 kielikokeet tai niiden sijaan suorittaa 2 op muita kieliopintoja• Vaikka suorittaisit kielikokeet, tutkintotodistuksessasi ei todisteta osaamistasi toisessa kotimaisessa kielessä• Kirjoita kypsyysnäyte englanniksi
Ei riittäviä toisen kotimaisen kielen opintoja kielikokeita varten	<ul style="list-style-type: none">• Tämä laatikko koskee opiskelijoita, jotka ovat saaneet koulutusta suomeksi/ruotsiksi, mutta eivät ole opiskelleet riittävästi toista kotimaista kieltä kielikokeita varten (esim. IB/EB) tai heillä on ollut vapautus jo aiemmissa koulutusasteissa• Pitää suorittaa 2 op muita kieliopintoja toisen kotimaisen kielen kielikokeiden sijaan• Pitää kirjoittaa kypsyysnäyte omalla koulusivistyskielellä	<ul style="list-style-type: none">• Tämä laatikko voi koskea esim. Suomen ulkopuolelta tulevia opiskelijoita• Pitää suorittaa 2 op muita kieliopintoja toisen kotimaisen kielen kielikokeiden sijaan• Kirjoita kypsyysnäyte englanniksi

Henkilökohtainen opintosuunnitelma Sisussa

HOPSin luominen & täyttäminen

- Siirto-opiskelijoille on lähetetään erillinen ohje
- Avoimen väylältä hyväksytyt: käyttäkää Opintojen suunnittelu-sivulla olevaa PDF-ohjetta

 HOPSin tekemisen ohjeet Sisussa KTK-opiskelijoille 720.2 K	↓
 Study plan instructions in Sisu for BIZ Master's students 783.61 K	↓

- Tee HOPS ohjeen avulla
 - Ohjeessa näytetään, miten Aallon avoimessa yliopistossa suoritettut kurssit laitetaan HOPSille
- Jos tarvitset apua, lähetä viesti opiskelijapalvelut@aalto.fi

A!

Kursseille ilmoittautuminen

- Lue kurssi-ilmoittautumisen ohjeet täältä
- Kursseilla käytössä olevat pakolliset vaatimukset (esim. opiskeluoikeus tietyssä ohjelmassa), priorisointisäännöt ja ilmoittautumisajat näet kurssiesitteeltä
- Sisu arpoo samassa asemassa olevien opiskelijoiden järjestyksen
- Kurssi-ilmoittautuminen kattaa yleensä opetuksen ja kurssitentien, uusintoihin ja muihin erillisiin tentteihin ilmoittaudutaan erikseen

Opetus

Luento-opetus 6.9.2022–20.10.2022

Perustiedot

Ilmoittautuminen

Opetusryhmät ja -tilaisuudet

Ilmoittautumisaika 8.8.2022 09.00–12.9.2022 23.59

PAIKKAMÄÄRÄ

2112

PAKOLLISET VAATIMUKSET

Opetukseen voivat päästä vain ne opiskelijat, jotka täyttävät alla listatut vaatimukset:

- Voimassaoleva opiskeluoikeus / suoritusoikeus opintojaksoon
- Läsnäoleva
- Opintojakson versio kuuluu ensisijaiseen opintosuunnitelmaan
- Opintojakson pakolliset esitiedot

JÄRJESTÄVÄT VALINTAKRITEERIT

Opiskelijat hyväksytään opetukseen järjestävien valintakriteerien perusteella niin, että ensimmäisen kriteerin täyttävät opiskelijat ovat etusijalla. Jos opetuksessa on tilaa, niin valituksi voi tulla vaikka yksikään järjestävä kriteeri ei täyty.

1. Opintojakson suositellut esitiedot

Muualla suoritettujen opintojen hyväksilukeminen

- **Siirto-opiskelijoilla siirron perusteena olleet opinnot hyväksiluetaan ilman opiskelijan hakemusta**
- **Hyväksiluku** = Muualla kuin Aallossa tai Aallon avoimessa yliopistossa suoritettujen opintojen **sisällyttäminen** (yksittäinen kurssi tai opintokokonaisuus) tai **korvaaminen** (yksittäinen kurssi)
- Voit hyväksilukea vain **tutkintoon sisällytettäviä opintoja**; ylimääräisiä, tutkinnon opintopisteet ylittäviä (KTK 180 op tai KTM 120 op) opintoja ei hyväksilueta
- Hyväksiluettavien opintojen täytyy olla HOPSilla kun valmistut
- Hyväksilukua haetaan Sisussa HOPSin kautta (korvaamisessa kurssikoodin kautta, sisällyttämisessä opintoluonnoksen kautta)
 - Katso ensin dialla 13 mainitun PDF-ohjeen ohjeet hyväksilukemisesta
 - Hyväksilukemisen ohjeet on täällä

Code of Conduct

Iiris Suomela

Aalto-yhteisö

- Jokainen meistä on osa yliopistoyhteisöä.
- Meillä on erilaisia rooleja, mutta olemme yhdenvertaisia.
- Jokainen yhteisön jäsen ansaitsee tulla kunnioitetuksi omana itsenään.
- Yhdessä työskentely auttaa sinua ja muita. Ota kaikki mukaan yhteisiin opiskelusesioihin!

A!



Eettisyys opinnoissa

- Eettisten sääntöjen tarkoituksena on turvata opiskelijan oppiminen sekä opiskelijan omia että muiden saavutuksia kunnioittaen. Oppiminen vaatii opiskelijan omaa älyllistä ponnistelua. Vilpillisin keinoin hankittu opintosuoritus ei osoita opiskelijan todellista osaamista. Vilppi on epäkunnioittavaa käytöstä sekä opettajaa että muuta yliopistoyhteisöä kohtaan.
- Opiskelijan oletetaan noudattavan lakia ja tietävän jo yliopistoon tullessaan peruseriaatteet siitä, mikä ei ole sallittua (mm. tenttivilppi, plagiointi, opintosuorituksen tekeminen toisen puolesta)
- Vilppiä opinnoissa on ennen kaikkea tahallinen, epärehellinen teko tai keino, jonka tarkoituksena on antaa väärä kuva omasta tai toisen henkilön osaamisesta

Lähde: Aalto-yliopiston opiskelua koskevat eettiset säännöt ja niiden rikkomusten käsittely

Tentit ja etätentit

Tenttililppi

- Kiellettyjen apuvälineiden ja keinojen käyttäminen tai käytön yritys
- Toisen opiskelijan avustaminen vilpissä

Esimerkiksi

- Oppikirjan tai internetin käyttäminen, mikäli se on kielletty
- Ohjeiden vastaisen laskimen käyttäminen
- Yhteistyö toisten opiskelijoiden kanssa, mikäli se on kielletty
- Toisen henkilön pyytäminen tekemään tentti puolestasi

Tenttien järjestäminen etänä

- Etätentti voi olla valvottu tai valvoton
- Vilppi on vilppiä myös etätenteissä, oli valvontaa tai ei
- Opettaja ohjeistaa ennen tenttiä, mikä on sallittua ja mikä ei -> huolehdi, että tiedät ajoissa miten tentissä tulee toimia

Akateeminen kirjoittaminen

- Perehdy kurssin ohjeisiin! Eri kursseilla voi olla erilaisia ohjeita.
- Opettele oikea tapa viitata.
- Käytä AI-työkaluja viisaasti. Perehdy Aallon AI-linjauksiin sekä jokaisen kurssin omiin ohjeisiin.



Seuraamukset

Vilppiin syyllistyneen tentti tai muu opintosuoritus jätetään arvostelematta

- Opiskelijalle ei järjestetä erikseen mahdollisuutta suorittaa kyseistä kurssin osasuoritusta uudestaan, eli vilppi tai sen yritys voi johtaa siihen, että (mursu)kurssin voi suorittaa vasta seuraavana lukuvuonna
- Mikäli vilppi havaitaan vasta jälkikäteen, myös jo hyväksytty opintosuoritus voidaan oikaista hylätyksi

Jos vilppi on vakava, yliopisto voi antaa opiskelijalle varoituksen tai erottaa opiskelijan määräajaksi



Mitä teen jos epäilen tai tiedän vilppiä tapahtuvan?

Vastuullinen ja eettinen toiminta on yliopistomme perusarvo ja sen mukainen toiminta ehdoton lähtökohta opinnoissa



Jos epäilet tai tiedät, että kurssin tentissä tai muussa opintosuorituksessa on tapahtunut vilppiä, ilmoita asiasta kurssin vastuopettajalle tai opintoasiainpäällikölle (Pia Lahti pia.lahti@aalto.fi)

Maisteriopintoihin jatkaminen pähkinänkuoressa

Koulutusohjelman valinta

- Kun valmistut kauppatieteiden kandidaatiksi, valmistumispyynnön yhteydessä ilmoitat, mihin maisteriohjelmaan haluat jatkaa
- Kandidutkinnon aikana suoritettut opinnot (ja niistä saamasi arvosanat) voivat määrittää, mihin maisteritason ohjelmiin voit jatkaa, eli kiinnostavia maisteriohjelmia ja niiden kriteereitä kannattaa tarkastella jo nyt
- Kun olet suorittanut 150 op kandidutkintoon, voit halutessasi aloittaa maisterin tutkinnon opintojen suorittamisen
- Huomaa, että maisteriohjelmissa opiskellaan pääsääntöisesti englanniksi

Maisteritason koulutusohjelmat

Väylät kandidaattiohjelman pääaineista:

- Accounting
- Business Analytics
- Economics
- Finance
- Information and Service Management
- Marketing
- People Management and Organizational Development
- Strategic Management in a Changing World
- Sustainable Entrepreneurship
- Yritysjuridiikka (suomeksi)

Erillinen maisterivalinta:

- Creative Sustainability
- Global Management
- International Design Business Management

Lue lisää maisteriohjelmiin
jatkamisesta ohjelasivuilta!

Lyhyesti opiskelijan palveluista

Tietoa löytyy monesta paikasta

Sisu

- Henkilökohtainen opintosuunnitelma HOPS
- Opintojen aikataulutus
- Kurssikuvaukset
- Opetusajat ja -paikat
- Ilmoittautuminen kursseille & tentteihin
- Opintorekisteri
- Omien yhteystietojen päivittäminen
- Opintosuoritusotteen tulostaminen

Opiskelijan opas


- Opetussuunnitelma
- Opintojen suunnittelun ja valmistumisen ohjeet
- palveluiden yhteystiedot
- Ajankohtaiset ilmoitukset

MyCourses

- Kurssien kotisivut: syllabukset, materiaalit, opetusajat, etäluennot, etätentit
- Kurssiuutiset
- Kurssin tulokset

MyStudies

- Ajanvaraus pääaineesi suunnittelijan pitämään opintoneuvontaan



Pääaineen suunnittelija

- Pääaineopinnot
- HOPS-ohjaus
- Opintoneuvonta
- Hyväksiluku

Opintopsykologi

- Opiskelutaidot
- Motivaatio
- Ajanhallinta
- Jaksaminen



Oppimispalvelut

- Vaihto-opinnot
- JOO-opinnot
- Henkilökohtaiset opintojärjestelyt
- Valmistuminen



**Mistä saan
apua, tukea,
neuvoja?**

Opiskelijatutor

- Auttaa alkuun
- Esittelee yliopistoa opiskeluympäristönä



Kurssin opettaja

- Opettamiinsa kursseihin liittyvät asiat



A!

Pääaineiden suunnittelijat

- Johtaminen: Kitta Peura
- Laskentatoimi ja yritys juridiikka: Petra Kuisma
- Markkinointi: Tatiana Penttinen
- Rahoitus: Marie Perret
- Tieto- ja palvelujohtaminen: Anna Kuparinen
- Taloustiede: Elina Yrjänäinen

Ohje tapaamisajan
varaamiseen MyStudiesin
kautta täällä

Henkilökohtaiset opintojärjestelyt

- Aallon opiskelijalla on oikeus saada henkilökohtaisia opintojärjestelyjä terveydellisten syiden perusteella
- Peruste voi olla esim.
 - oppimisvaikeus (esim. lukivaikeus, matemaattiset oppimisvaikeudet, tarkkaavuuden pulmat)
 - aistivamma
 - mielenterveyden haaste tai fyysinen sairaus
- Esimerkkejä järjestelyistä
 - lisäaika tenttiin
 - tietokoneen käyttö tai muun apuvälineen käyttö
 - mukautetut aikataulut
- Myöntäminen: varaa aika MyStudiesin kautta tai ota yhteyttä Marie Perretiin, marie.perret@aalto.fi
- Lisätietoa: <https://www.aalto.fi/fi/palvelut/henkilokohtaiset-opintojarjestelyt>



Muistilista

1. Tarkista, että käyttäjätunnukset toimivat
 - Sähköposti, Sisu, MyCourses
 - Tukea saa servicedesk@aalto.fi tai IT:n aalto.fi-sivuilta
2. Tutustu oman pääaineesi rakenteeseen ohjelmasisivuilla
3. Tee HOPS & ilmoittaudu kursseille Sisussa
4. Ole yhteydessä oman pääaineesi suunnittelijaan, jos sinulla tulee mieleen kysyttävää!



Onnea opintoihin!

Seuraavaksi alkaa
pääaineorientaatio, jossa
käsitellään mm. ruotsin ja
englannin pakollisia kursseja ja
vaihtoon hakemista